

CASOS PRESENTADOS EN EL SIAGIE EBA

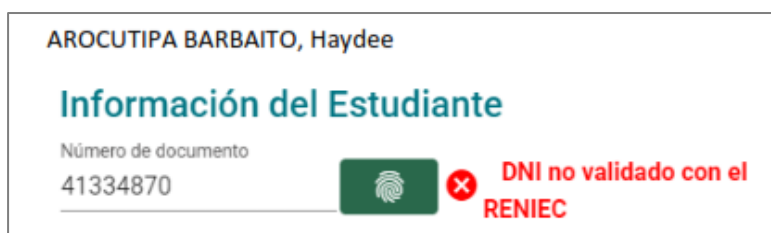
1. Orientación a los Especialistas SIAGIE para orientar a los directores o Sub Directores de EBA.

Orientación: Los especialistas SIAGIE, deberán orientar a los directores de la IE de EBA en los procesos de registro y matriculas de estudiante de la modalidad.

2. Creación de usuario a Directores de EBA

Orientación: Si la IE EBA cuenta con director, el usuario se asigna al Director de la IE. Si el director de EBR también es Director de EBA y en EBA EXISTE Sub Director, el usuario se asigna al Sub Director. El director deberá de solicitar su respectivo acceso, presentando la documentación que le identifica como autoridad, al especialista SIAGIE de UGEL.



3. Al momento de registrar a un estudiante en el SIAGIE, no se puede validar sus datos con la RENIEC. Aparece el mensaje: “DNI no validado con el RENIEC”, eso ocasiona que no se pueda matricular al estudiante.



AROCUTIPA BARBAITO, Haydee

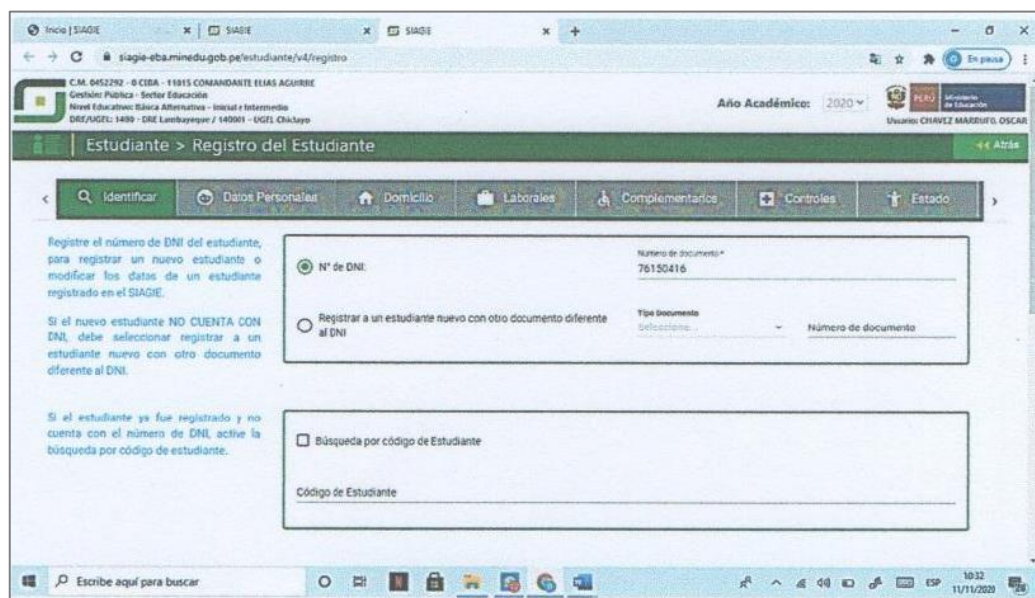
Información del Estudiante

Número de documento
41334870

  **DNI no validado con el RENIEC**

Orientación: Se recomienda que el registro se realice de Domingo a viernes de 7:00 am a 7:00 pm.

4. Al registrar a un estudiante, aparece un mensaje: “No se permite registrar personas fallecidas”.



Inicio | SIAGIE

siagie-ebaminedu.gob.pe/estudiante/v4/registro

C.M. 0452292 - O. CERA - 11015 COMANDANTE ELIAS AGUIRRE
Gestión Pública - Sector Educación
Nivel Educativo: Educación Primaria - Inicial e Intermedia
DIRECCIÓN: 1480 - DRE Lambayeque / 149001 - UGEL Chiclayo

Año Académico: 2020

Usuario: CHAVEZ MARRUFO, OSCAR

Estudiante > Registro del Estudiante

Identificar | Datos Personales | Domicilio | Laborales | Complementarios | Controles | Estado

Registre el número de DNI del estudiante, para registrar un nuevo estudiante o modificar los datos de un estudiante registrado en el SIAGIE.

Si el nuevo estudiante NO CUENTA CON DNI, debe seleccionar registrar a un estudiante nuevo con otro documento diferente al DNI.

Si el estudiante ya fue registrado y no cuenta con el número de DNI, active la búsqueda por código de estudiante.

☒ N° de DNI

Número de documento: 76150416

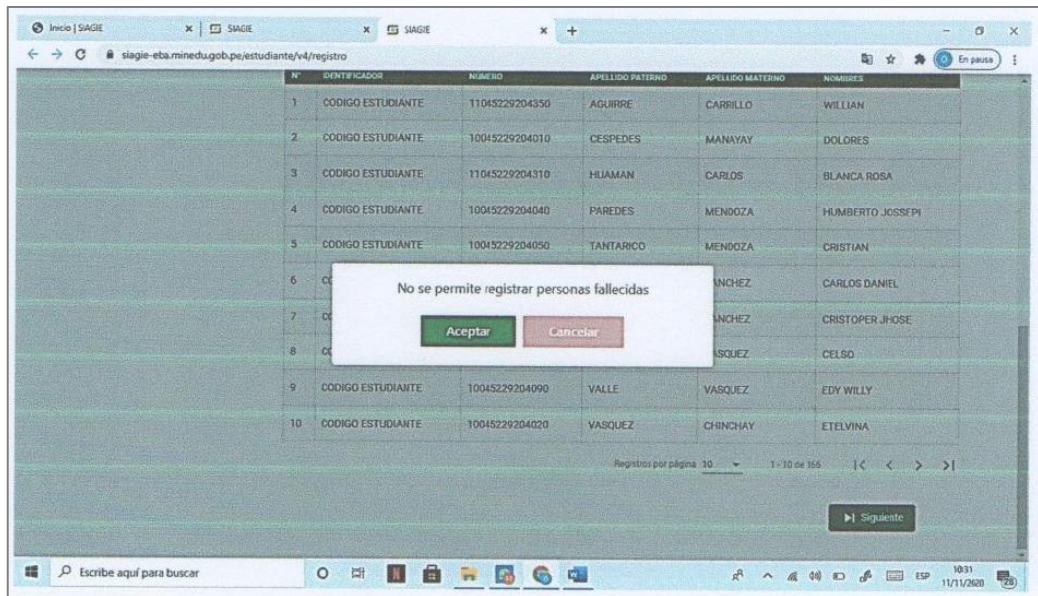
☐ Registrar a un estudiante nuevo con otro documento diferente al DNI

Tipo documento: Seleccionar... Número de documento:

☐ Búsqueda por código de Estudiante

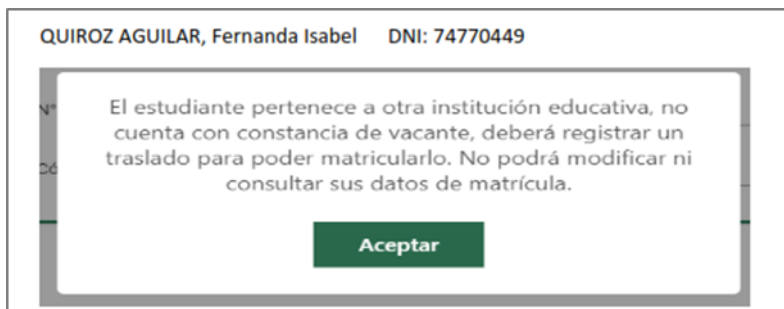
Código de Estudiante:

10:32 11/11/2020



Orientación: Se ha registrado información del proceso de “Matricula 2020” (Traslado de IE Privada a Pública) con datos erróneos (Vive = No) en IIEE de EBA. Se eliminará los registros realizados en el proceso indicado en IIEE EBA (Fecha probable 29/12/2020). De persistir el incidente se deberá de reportar al especialista SIAGIE de la UGEL, para su verificación y escalamiento al MINEDU.

- Después de identificar a un estudiante que ya está registrado en el SIAGIE, sale este mensaje:



Orientación: Se solucionará con la ejecución de matrícula Directa en IIEE EBA.

El Director/Sub Director de la IE EBA, debe remitir un oficio a la UGEL con la siguiente información:

- Código modular de la IE.
- Periodo Promocional.
- Grado.
- Sección.
- Número de DNI del estudiante.
- Fecha de matrícula.
- Apoderado (Si es menor de edad).

Se recomienda al Director, realizar la solicitud de acuerdo a la normatividad vigente bajo responsabilidad. El Especialista SIAGIE de UGEL deberá de validar y remitir la presente documentación a través de los canales de atención del SIAGIE.

6. Después de haber registrado los datos del estudiante, cuando se pasa a la sección de datos del domicilio sucede lo siguiente: sale Estudiante null y le cambia el orden de los apellidos (primero apellidos materno y luego paterno).

The screenshot shows the SIAGIE web application interface. At the top, there is a navigation bar with the logo and the text 'SIAGIE - Sistema de Información de Gestión de la Educación'. Below this, a green header bar contains the text 'Estudiante - Registro del Estudiante'. A navigation menu is visible with icons for 'Identificar', 'Datos Personales', 'Domicilio', 'Apoderado', 'Comprometimiento', 'Control', 'Estado', 'Autocual', and 'Información Familiar'. The main content area displays the student's name as 'Estudiante: null - GAMARRA ALE, BRAYAN EDDINSON'. Below this, the 'Datos del Domicilio' section is shown with the following fields: 'Año' (2020), 'Departamento' (Sevilla), 'Provincia' (Sevilla), 'Cantón' (Sevilla), 'Distrito' (Sevilla), and 'Dirección' (Calle de la Constitución). A red warning message is displayed at the top left: 'Verifique los datos ingresados antes de guardar en el sistema, ya que los datos de contacto con el personal de matrícula, podrán tener inconvenientes'. At the bottom right, there is a green 'Guardar' button.

Orientación: El SIAGIE no registro al estudiante, se recomienda volver a iniciar sesión y registrar al estudiante.

7. Personas que figuran en el sistema como padres o apoderados de sus hijos menores que están en EBR, no pueden ser registrados como estudiantes de EBA.

Orientación: Si se puede realizar cuando el DNI del apoderado se encuentre validado con RENIEC.

8. En la matrícula se solicita el dato del apoderado aun cuando los estudiantes son mayores de edad.

Orientación: Para mayores de edad es opcional el registro de apoderado.